


Contestación al suspenso de diseño industrial por defectos formales


INFORMACIÓN DEL TRÁMITE

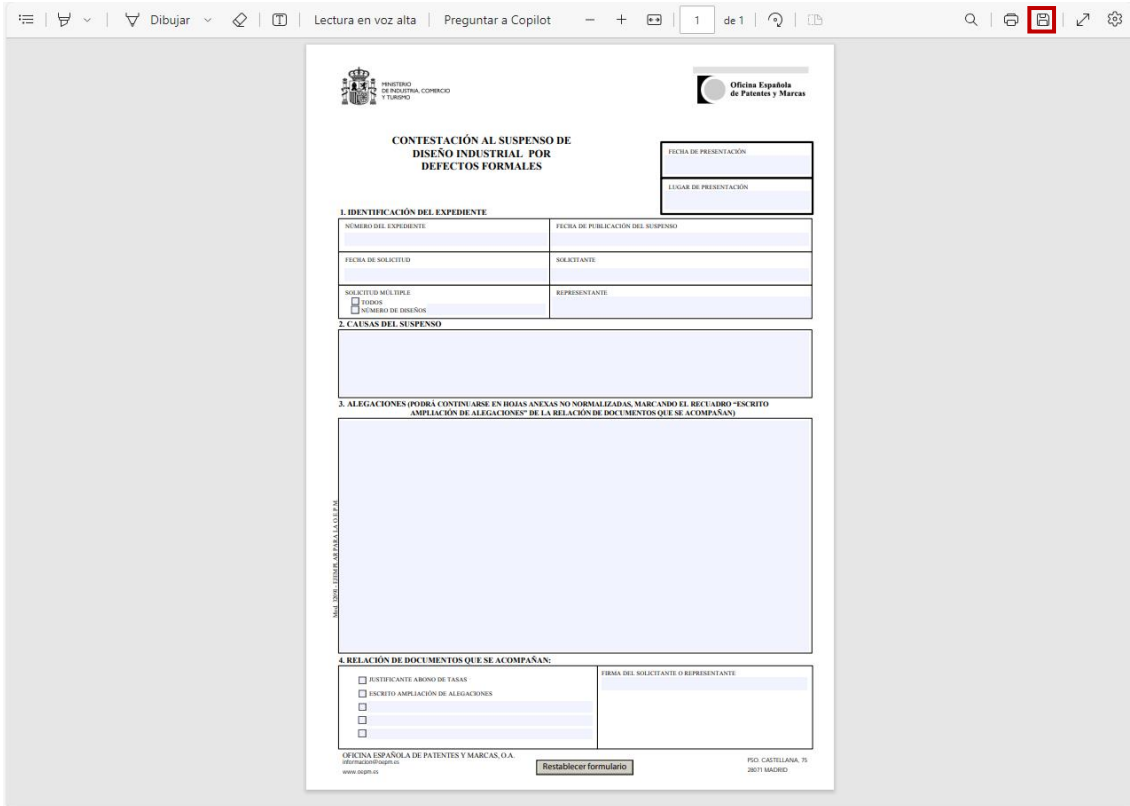
1

1) Descargar el formulario haciendo clic en , como se muestra a continuación:



The screenshot shows the 'Sede Electrónica' (Electronic Office) website. The top navigation bar includes links for INICIO, MAPA WEB, ACCESIBILIDAD, CONTACTO, and a language selector (ES). The main menu features categories like INVENCIÓNES, MARCAS Y NOMBRES COMERCIALES, DISEÑOS INDUSTRIALES, PAGOS, TRÁMITES COMUNES, CONSULTAS, and AGENTES Y MANDATARIOS. The breadcrumb trail indicates the path: Inicio » Trámites de diseños industriales » Presentación de otros trámites de diseños industriales. The left sidebar lists various procedures, with 'Presentación de otros trámites de diseños industriales' highlighted in a red box. The main content area is titled 'Presentación de otros trámites de diseños industriales' and contains a box for 'Contestación al suspenso de diseño industrial por defectos formales'. A red arrow labeled 'FORMULARIO' points to a form icon in the top right corner of this box. A small tooltip below the icon states 'Dispone de formulario'.

2) Se abrirá el siguiente documento, que deberá guardar  :



CONTESTACIÓN AL SUSPENSO DE DISEÑO INDUSTRIAL POR DEFECTOS FORMALES

FECHA DE PRESENTACIÓN: _____
LUGAR DE PRESENTACIÓN: _____

1. IDENTIFICACIÓN DEL EXPEDIENTE

NÚMERO DEL EXPEDIENTE	FECHA DE PUBLICACIÓN DEL SUSPENSO
FECHA DE SOLICITUD	SOLICITANTE
SOLICITUD MÚLTIPLE <input type="checkbox"/> TODOS <input type="checkbox"/> NÚMERO DE DISEÑOS	REPRESENTANTE

2. CAUSAS DEL SUSPENSO

3. ALEGACIONES (PODEA CONTINUARSE EN HOJAS ANEXAS NO NORMALIZADAS, MARCANDO EL RECUADRO "ESCRITO AMPLIACIÓN DE ALEGACIONES" DE LA RELACIÓN DE DOCUMENTOS QUE SE ACOMPAÑAN)

4. RELACIÓN DE DOCUMENTOS QUE SE ACOMPAÑAN:

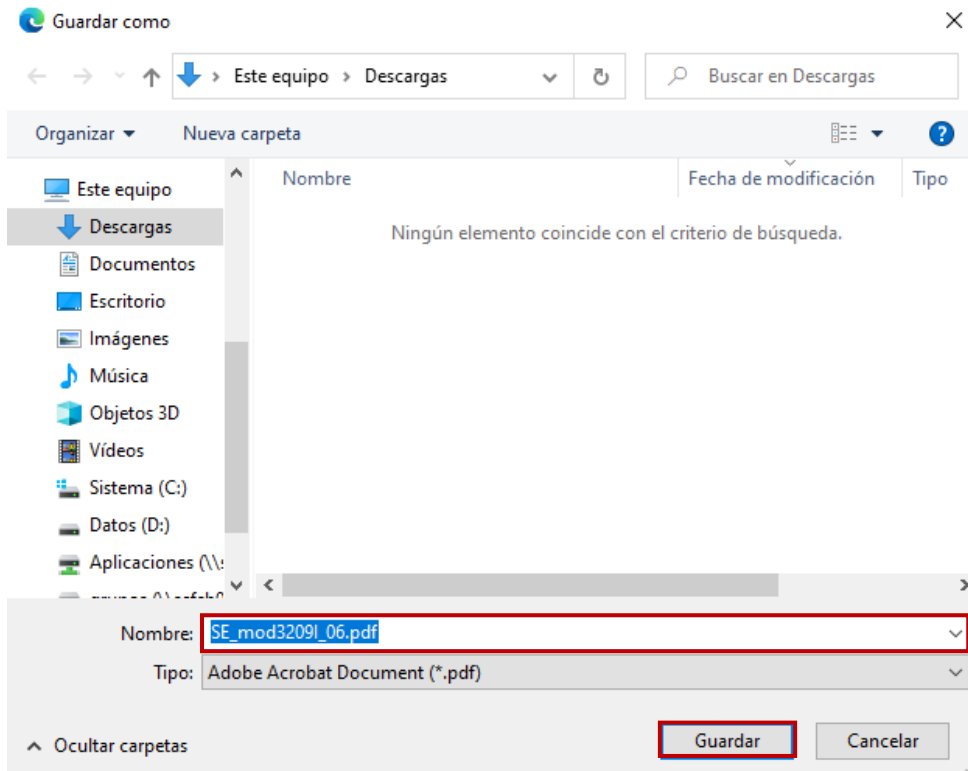
<input type="checkbox"/> JUSTIFICANTE ABOGADO DE TASAS <input type="checkbox"/> ESCRITO AMPLIACIÓN DE ALEGACIONES <input type="checkbox"/> <input type="checkbox"/> <input type="checkbox"/>	FIRMA DEL SOLICITANTE O REPRESENTANTE
--	---------------------------------------

OFICINA ESPAÑOLA DE PATENTES Y MARCAS, S.A.
www.oepm.es

RESTABLECER FORMULARIO

PSO CASTELLANA, 75
28071 MADRID

No modificar el nombre del archivo, debe guardarse tal y como sigue:



Guardar como

Este equipo > Descargas

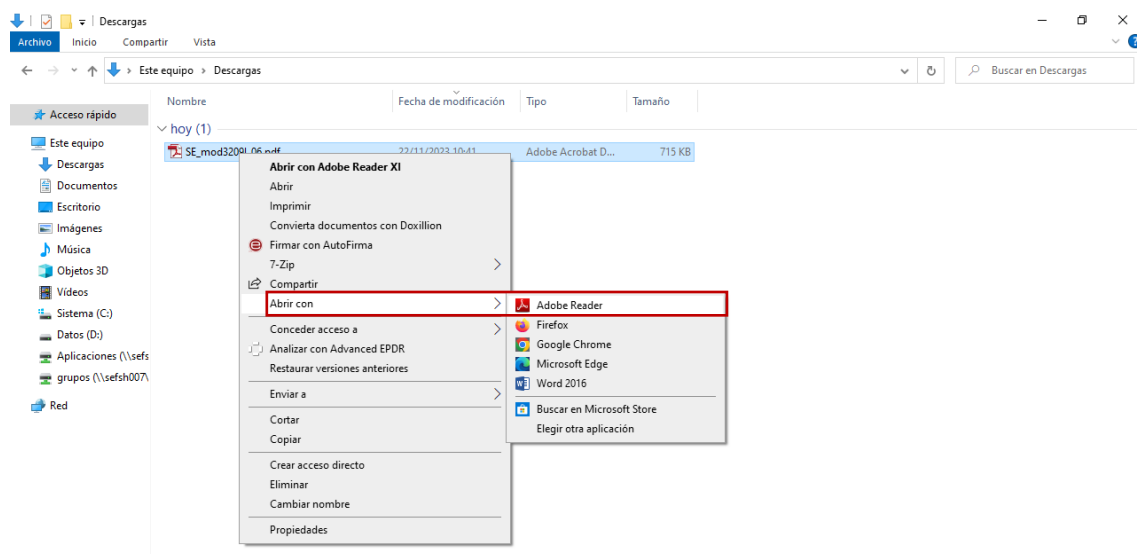
Organizar Nueva carpeta

Nombre: SE_mod3209l_06.pdf

Tipo: Adobe Acrobat Document (*.pdf)

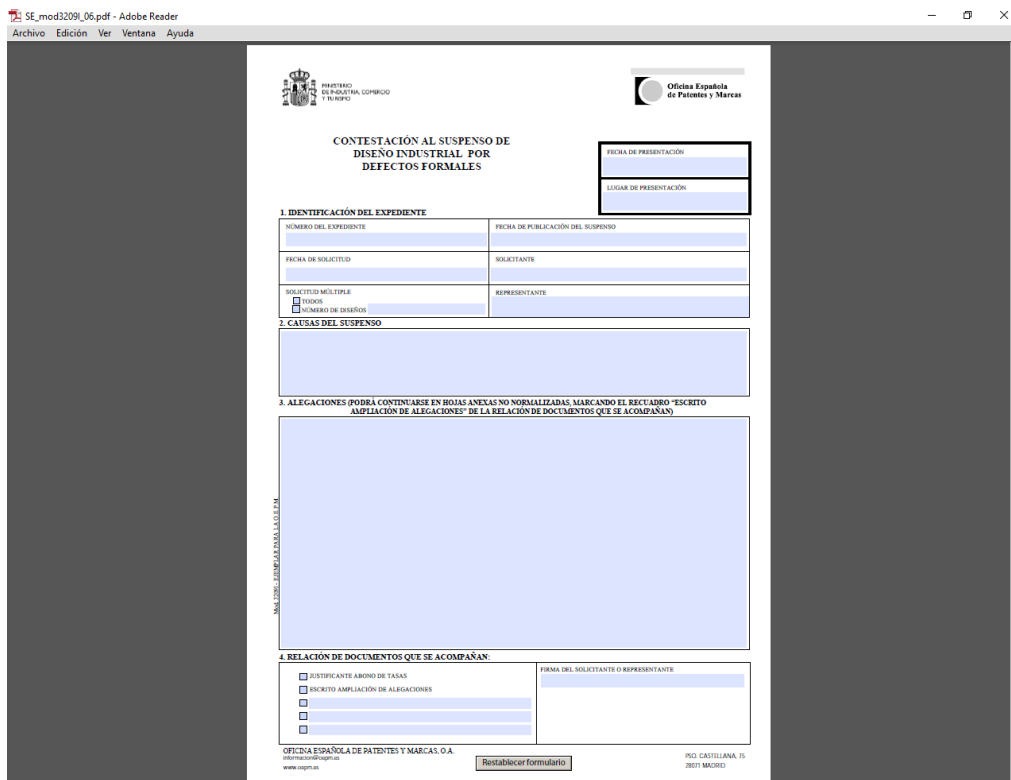
Guardar Cancelar

3) Abrir el documento con Adobe Reader:





*Si no dispone de Adobe Reader puede descargarlo, gratuitamente, desde el siguiente enlace:
[Descargar Adobe Acrobat Reader: visualizador gratuito de PDF](#)

4) Rellenar los datos del formulario desde Adobe Reader:



SE_mod3209_06.pdf - Adobe Reader

Archivo Edición Ver Ventana Ayuda

CONTESTACIÓN AL SUSPENSO DE DISEÑO INDUSTRIAL POR DEFECTOS FORMALES

FECHA DE PRESENTACIÓN: _____
 LUGAR DE PRESENTACIÓN: _____

1. IDENTIFICACIÓN DEL EXPEDIENTE

NÚMERO DEL EXPEDIENTE: _____	FECHA DE PUBLICACIÓN DEL SUSPENSO: _____
FECHA DE SOLICITUD: _____	SOLICITANTE: _____
SOLICITUD MÚLTIPLE <input type="checkbox"/> SI <input type="checkbox"/> NO NÚMERO DE DISEÑOS: _____	REPRESENTANTE: _____

2. CAUSAS DEL SUSPENSO

3. ALEGACIONES (PODRÁ CONTINUARSE EN HOJAS ANEXAS NO NORMALIZADAS, MARCANDO EL RECUADRO "ESCRITO AMPLIACIÓN DE ALEGACIONES" DE LA RELACIÓN DE DOCUMENTOS QUE SE ACOMPAÑAN)

4. RELACIÓN DE DOCUMENTOS QUE SE ACOMPAÑAN:

<input type="checkbox"/> JUSTIFICANTE ABONO DE TASAS <input type="checkbox"/> ESCRITO AMPLIACIÓN DE ALEGACIONES <input type="checkbox"/> _____ <input type="checkbox"/> _____	FIRMA DEL SOLICITANTE O REPRESENTANTE: _____ _____
--	---

OFICINA ESPAÑOLA DE PATENTES Y MARCAS, S.A.
 info@oepm.es
 www.oepm.es

PSD, CASTELLANA, JS
 28011 MADRID

5) Guardar el documento con los datos introducidos.

6) Clicar en trámite “Contestación al suspenso de diseño industrial por defectos formales”:

Inicio » Trámites de diseños industriales » Presentación de otros trámites de diseños industriales

Trámites de diseños industriales

- Solicitud de diseños industriales
- Solicitud de renovación de diseños industriales
- Solicitud de inscripción de cambio de

Presentación de otros trámites de diseños industriales

[Contestación al suspenso de diseño industrial por defectos formales](#)

7) Aceptar:

Contestación al suspenso de Diseño Industrial por defectos formales

Nota aclaratoria

Sólo deberá pagar tasas si en la notificación de suspenso de diseños industriales que usted recibió de la OEPM lo menciona explícitamente.

[Aceptar](#)

Información básica de protección de datos [Aquí](#)

8) Clicar en “Nueva presentación electrónica”:

Contestación al suspenso de Diseño Industrial por defectos formales

Nota aclaratoria

Sólo deberá pagar tasas si en la notificación de suspenso de diseños industriales que usted recibió de la OEPM lo menciona explícitamente.

Información básica de protección de datos [Aquí](#)

Nueva presentación: Contestación al suspenso de Diseño Industrial por defectos formales

[Nueva presentación electrónica](#)

Recuperar un borrador existente

Seleccionar archivo

[Recuperar borrador](#)

9) Rellenar los datos del solicitante, del representante (si lo hubiera) y un correo electrónico, que deberá validarse la primera vez que se utilice:

Código de referencia: 74F445763

Guardar borrador de la solicitud en su equipo Salir

Datos solicitante Datos presentación Documentación Revisar Presentado

Datos del solicitante
Los campos con asterisco (*) son obligatorios

Nombre/Denominación social*
Apellidos
Seleccione tipo de documento*
Teléfono

Datos del representante
Cumplimentar sólo cuando se actúa por medio de representante
Solicitud a través de representante ☐

Correo electrónico para el envío del justificante
Los campos con asterisco (*) son obligatorios
Correo electrónico* Validar correo

Siguiente paso

10) Rellenar los datos referentes al expediente de diseño industrial afectado:

Código de referencia: 74EB175CA

Guardar borrador de la solicitud en su equipo Salir


Datos solicitante Datos presentación Documentación Revisar Presentado

Datos de la presentación
Los campos con asterisco (*) son obligatorios


Número de expediente afectado* -- Consultar expediente
Habilitar Tasa ☐

Paso anterior Siguiente paso

11) Anexar la documentación:



GOBIERNO DE ESPAÑA
MINISTERIO DE INDUSTRIA Y TURISMO



Contestación al suspenso de Diseño Industrial por defectos formales

Código de referencia: 74EB175CA

Guardar borrador de la solicitud en su equipo

Salir

Datos solicitante

Datos presentación

Documentación

Revisar

Presentado

Anexar documentación

Seleccione el tipo de documento a anexar y pulse en el botón **Seleccionar archivo**. Sólo se aceptarán ficheros en **formato PDF**. Si desea anexar diseños, debe indicar el **número de diseño** y **número de vista**. El formato del fichero debe ser JPG. Para descargar el formulario de la solicitud, pulse el siguiente enlace: [Formulario](#)

Tipo de documento:

Contestación al suspenso de Diseño Industrial por defect

Seleccionar archi

Contestación al suspenso de Diseño Industrial por defectos

Diseños

Otros documentos relativos a Diseños

Escrito de ampliación de alegaciones

Tipos


Fichero

Paso anterior


Siguiente paso

INFORMACIÓN SOBRE LOS DIFERENTES TIPOS DE DOCUMENTO A ANEXAR

- Contestación al suspenso de Diseño Industrial por defectos:** para anexar el formulario rellenado.



GOBIERNO DE ESPAÑA
MINISTERIO DE INDUSTRIA Y TURISMO



Contestación al suspenso de Diseño Industrial por defectos formales

Código de referencia: E5CDA1A84

Guardar borrador de la solicitud en su equipo

Salir

Datos solicitante

Datos presentación

Documentación

Revisar

Presentado

Anexar documentación

Seleccione el tipo de documento a anexar y pulse en el botón **Seleccionar archivo**. Sólo se aceptarán ficheros en **formato PDF**. Si desea anexar diseños, debe indicar el **número de diseño** y **número de vista**. El formato del fichero debe ser JPG. Para descargar el formulario de la solicitud, pulse el siguiente enlace: [Formulario](#)

Tipo de documento:

Contestación al suspenso de Diseño Industrial por defectos

1

Seleccionar archivo

SE_mod3209l_06.pdf

2

Anexar

Tipos

Fichero

Paso anterior

Siguiente paso

Si el fichero se ha adjuntado correctamente, deberá figurar como sigue:

Tipos

Fichero

3

Contestación al suspenso de Diseño Industrial por defectos

SE_mod3209l_06.pdf

Paso anterior

Siguiente paso

2. **Diseños**: para presentar nuevos diseños o imágenes corregidas de los ya presentados.




Contestación al suspenso de Diseño Industrial por defectos formales

Código de referencia: E5CDA1A84

Guardar borrador de la solicitud en su equipo

Salir

Datos solicitante

Datos presentación

Documentación

Revisar

Presentado

Anexar documentación

Seleccione el tipo de documento a anexar y pulse en el botón **Seleccionar archivo**. Sólo se aceptarán ficheros en **formato PDF**.

Si desea anexar diseños, debe indicar el **número de diseño** y **número de vista**. El formato del fichero debe ser JPG.

Para descargar el formulario de la solicitud, pulse el siguiente enlace: [Formulario](#)

Tipo de documento: Diseños

Seleccionar archivo

Número de diseño: --

Número de vista: --

Tipos

Fichero

Paso anterior

Siguiente paso




Contestación al suspenso de Diseño Industrial por defectos formales

Código de referencia: E5CDA1A84

Guardar borrador de la solicitud en su equipo

Salir

Datos solicitante

Datos presentación

Documentación

Revisar

Presentado

Anexar documentación

Seleccione el tipo de documento a anexar y pulse en el botón **Seleccionar archivo**. Sólo se aceptarán ficheros en **formato PDF**.

Si desea anexar diseños, debe indicar el **número de diseño** y **número de vista**. El formato del fichero debe ser JPG.

Para descargar el formulario de la solicitud, pulse el siguiente enlace: [Formulario](#)

Tipo de documento: Diseños

1 Seleccionar archivo

2-1.jpg

2 Anexar

Número de diseño: 2

Número de vista: 1

Tipos

Fichero

Paso anterior

Siguiente paso

Si el fichero se ha adjuntado correctamente, deberá figurar como sigue:

3

Tipos

Fichero

Diseños

2-1.jpg

Paso anterior

Siguiente paso

3. **Otros documentos relativos a Diseños:** en caso de que tener que añadir nuevos diseños y deber pagar una tasa adicional, se usará este campo para anexar el justificante del pago de la tasa.

*Si tiene dudas en relación con el trámite de pago de la tasa adicional:

<https://sede.oepm.gob.es/eSede/es/pagos/pago-de-tasas/>

Consulte el Anexo 1 que encontrará al final del documento.

8

4. **Escrito de ampliación de alegaciones:** para ampliar lo argumentado en el apartado de “Alegaciones” del formulario.

12) Finalmente, revisar y presentar la solicitud:

Código de referencia: 349FDCFF1

Guardar borrador de la solicitud en su equipo Salir

Datos solicitante Datos presentación Documentación Revisar Presentado

Presentación de la solicitud

Forma de envío de su registro

Antes de presentar la solicitud es conveniente que revise el documento y los ficheros anexados que contienen la información que usted va a presentar.

Ver borrador del justificante Ver borrador XML del justificante

Visualizar documentación anexada

Revisar los datos de la solicitud

Presentar oficialmente la solicitud

Protección de datos

Información básica de protección de datos [Aquí](#)

Si se presenta por la sede electrónica, **no es necesario firmar el formulario.**

ANEXO 1

Nota explicativa sobre el pago de la tasa adicional

1) Desde la sede electrónica, seleccionar → “PAGOS” → “Pago de tasas”:



2) Seleccionar el trámite “Pago electrónico”:



3) Seleccionar la forma de pago:



4) En este ejemplo, seleccionamos como forma de pago “Tarjeta de crédito/débito”:

Métodos de Pago

Forma de pago:

Tipo de pago:

1 - Tasas habilitadas para el pago con tarjeta

IMPORTANTE: El pago de una tasa no implica la efectiva realización de un trámite, si éste exige, además, la aportación de una solicitud o escrito (por ej.: renovación de marca, división de solicitud, cesión, etc.). Si usted paga una tasa, pero no presenta la documentación exigida, el trámite no se llevará a cabo aunque indique usted un número de expediente. Para patentes y modelos de utilidad, el pago de una anualidad no precisa presentar ninguna solicitud o escrito.

PASARELA DE LA AEAT: Si usted va a realizar el pago mediante la pasarela de la AEAT debe de tener en cuenta la siguiente información:

5) Seguidamente, aparecerá:

Pago Por tarjeta Crédito

NIF/NIE: Nombre y Apellidos:

Tipo de identificación:

Email:
(En esta dirección recibirá toda comunicación relacionada con el pago)

Repetir email:

Datos personales:
El responsable del tratamiento de los datos personales que se recogen en este formulario es la Oficina Española de Patentes y Marcas O.A., Paseo Castellana 75, Madrid. Estos datos se recogen exclusivamente a efectos de la tramitación del pago, procedimiento en el que su NIF será comunicado a la entidad financiera o la AEAT. La legitimidad para el tratamiento es su consentimiento, sin el cual no podríamos proceder al pago. El titular de los datos personales puede retirar en cualquier momento su consentimiento.
Puede ponerse en contacto con la OEPM, para el tema de protección de datos, en el correo protecciondedatos@oepm.es para ejercer sus derechos. Adicionalmente lo puede hacer en la Agencia Española de Protección de Datos www.aepd.es Ver más

Modalidad Expediente: N° Solicitud:

Tasa: **Añadir Tasa**

Deberá rellenar datos personales y seleccionar la modalidad de expediente y tasa como se muestra a continuación:

Modalidad Expediente: N° Expediente:

Tasa: **Añadir Tasa**

Seleccione modalidad

- Selección modalidad
- MARCA
- NOMBRE COMERCIAL
- PATENTE NACIONAL
- MODELO DE UTILIDAD
- PATENTE EUROPEA
- CERTIFICADO COMPLEMENTARIO DE PROTECCIÓN
- TOPOGRAFÍA DE UN PRODUCTO SEMICONDUCTOR
- DISEÑO/DIBUJO INDUSTRIAL**
- TRANSFERENCIA Y LICENCIA

IMPORTANTE: El pago de una tasa no implica la efectiva realización de un trámite, si éste exige, además, la aportación de una solicitud o escrito (por ej.: renovación de marca, división de solicitud, cesión, etc.). Si usted paga una tasa, pero no presenta la documentación exigida, el trámite no se llevará a cabo aunque indique usted un número de expediente. Para patentes y modelos de utilidad, el pago de una anualidad no precisa presentar ninguna solicitud o escrito.

PASARELA DE LA AEAT: Si usted va a realizar el pago mediante la pasarela de la AEAT debe de tener en cuenta la siguiente información:

Rellene también el campo de “N° Expediente”.

Seleccionar “TC01: Complemento de tasa de trámite (G61)”:

Modalidad Expediente: N° Expediente:

Tasa: [Añadir Tasa](#)

DE40: Solicitud registro Internet + Adicionales

DE41: Renovación registro Internet + Adicionales

DE42: Renovación registro Internet + 25% + Adicionales

DE43: Renovación registro Internet + 50% + Adicionales

DE45: Oposiciones por formulación de oposición Internet

DT25: División

DT27: Prioridad extranjera

DE24: Insor. cesiones, licencias y oyo de compra int.

XD24: Pago registro máximo

DE25: Certificaciones internet

CI01: Restablecimiento de derecho internet

CI02: Recurso o Solicitud de Revisión. Internet

CI05: Publ.BOPi interposi. recurso cont.admon. Internet

CI06: Publ.BOPi fallo recurso cont.admon. Internet

CI07: Modificaciones internet

CI09: Inscrip. cambio del nombre del titular int.

XC09: Pago registro máximo (C. Nom. Lic) Internet

TC01: Complemento de tasa de trámite (G61)

IMPORTANTE: El pago de una renovación de marca, división aunque indique usted un número escrito.

PASARELA DE LA AEAT: Si usted desea más información, la aportación de una solicitud o escrito (por ej.: documentación exigida, el trámite no se llevará a cabo si la anualidad no precisa presentar ninguna solicitud o escrito) encuentra la siguiente información:

Copyright 2015. Oficina Española de Patentes y Marcas

11

Añadir el importe que deba pagar y haga clic en “Añadir Tasa”:

Modalidad Expediente: N° Expediente:

Tasa: [Añadir Tasa](#)

1 Importe:

6) Al hacer clic en “Enviar Tasas”, le saldrá una confirmación de pago que, al aceptar, le redirigirá a la plataforma de pago correspondiente:

Modalidad Expediente: N° Expediente:

Tasa:

Importe:

Titular	Expediente	Tasa	Importe	
	D5	TC01		Eliminar

Anterior **1** Siguiente

Importe Total: €

[▶ Enviar Tasas](#)

Se va a proceder al pago de tasas por un importe de € ¿Desea continuar?

[▶ NO](#)

[▶ SI](#)